

Ubergeordneter Themenbereich: Spielen im Breitensport Eine Einführung in ein anderes Mannschaftsspiel

Zeit:

Gerate:

2 große Kästen, 2 Weichböden (ersatzweise 12 Turnmatten), Gymnastikbälle Klebeband, 2 Reutherbretter

Zielsetzung:

Die Teilnehmenden sollen ein ihnen unbekanntes Ballspiel mit andersartige Werfen voraus setzt seitens der Teilnehmenden einigermaßen sicheres Passen, Fangen und Spielidee kennenlernen. Diese Einheit ist als Schnupperangebot geplant und

> kierendes, störendes und sogar behinderndes Spielverhalten nicht erlaubt ist miteinander spielen können. Sie sollen lernen, daß im Tchouk-Ball-Spiel attak-Altersstufe, ob groß oder klein, geübt oder ungeübt, trotz dieser Unterschiede Darüber hinaus werden sie erleben, daß Mädchen und Jungen, egal welcher

Spielidee:

zurückprellenden Ball möglichst nicht fangen kann. Ball so auf eine schräg gestellte Fläche wirft, daß die andere Mannschaft den Zwei Teams spielen gegeneinander mit dem Ziel, daß die eine Mannschaft der

Stundenaufbau/Inhalte

- Bekanntgabe der Inhalte der heutigen Einheit
- Kurzes gemeinsames Gespräch

Absichten und Gedanken

Einstimmung der Teilnehmenden

Allgemeines Aufwärmen

- Paarweises variantenreiches Passen und Fangen in vorlings/rücklings, Pässe bei variablem Bewegungsstanz, Bogenpässe, Bodenpässe, geradlinige Pässe rempo...) der Bewegung (z. B. über Kurz-, Mittel-, Langdi-H *
- 0 Paarweise kreuz und quer durch die Halle, ein Bal pro Paar
- Einbeziehung aller Wände H

0

- Paarweise kreuz und quer durch die Halle unter gleiche Aufgabenstellung wie oben unter Einbeziehung des indirekten Paßspiels gegen die Hallen-*
 - Vertiefung der Ballgewöhnung, leben des Prinzips "Einfallwinkel = Austallwinkel"
- Einführung der Regel Nr. 1: mehr beruhren Der Ball sollte den Boden nicht

Stundenaufbau/Inhalte

- Stretching-Ubungen insbesondere für den Bereich "Arme und Schultern"
- O: Einzel- und Partnerübungen
- * Punkterfolg) nicht vom anderen Team gefangen werden kann (= daß der zurückspringende Ball (rebound) möglichst Wand oberhalb einer Markierungslinie zu werfen, innerhalb eines begrenzten Spielfeldes so gegen die Durchführung des Spiels "Handball-Squash": Zwei Teams (je zwei Spieler/innen) versuchen einen Bal

Nur prall aufgepumpte Gymnastik-

tivierung, eigene Paßformen finden Ballgewöhnung, Herz-Kreislauf-Ak-

aufgrund des freien Ordnungsrah-

bälle verwenden

Gruppe: "Achtet auch auf die andemens Hinweis der Leitung an die

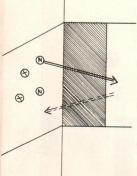
ren Paare!" (Unfallverhütung)

in der Hallenecke über zwei Wände (Zwei-Bandente Teilnehmer/innen ist das Handball-Squash-Spiel Eine anspruchsvolle Steigerungsform (nur für geüb-

- * Lockerung und Dehnung

Absichten und Gedanken

- * orientierung wehr, Raumaufteilung und Raumbeherrschen, bei "Angriff" und Ab-Lernen den Spielraum geschickt zu
- H Einführung der Regel Nr. 2: Leistungsdifferenzierung in keiner Weise behindert werden. Das jeweils ballbesitzende Paar dar




15

Stundenaufbau/Inhalte

Stundenaufbau/Inhalte

- 0 Vier Zielflächen (Reutherbretter werden schräg ge-Aufbau der Zielflächen für das Tchouk-Ball-Spiel
- ner Hallenseite von allen gemeinsam aufgebaut gen die Wand gelehnt und/oder Kästen wie auf nebenstehender Skizze) werden jeweils in der Mitte ei-



Vier Gruppen erhalten folgende Aufgabenstellung werden kann. Der/die Werfende schließt sich nach von dem/der nachfolgenden Spieler/in gefangen tal auf die Zielfläche geworfen, so daß der rebound vor der Zielfläche (siehe Skizze); der Ball wird fron-Jede Gruppe steht in Reihenaufstellung ca. 3-4 m dem Wurf am Ende der Reihe wieder an. H *

Einführung der Regel Nr. 3: Die

Matten dürfen mit Ball in den Hän-

*

den nicht berührt werden.

0

paralleles Spielen an zwei bis 4 Spielflächen (Mar-

che ohne Feldertrennung

"One-way-Tchouk-Ball" Spiel 3:3 auf eine Zielflä-

nicht vergessen)

Einführung der Zielfläche, Uben von

Werfen und Fangen (Korrekturen

- Die Gruppen üben parallel mit je einem Ball
- wechseln im Uhrzeigersinn zur nächsten Gruppe sich nicht mehr der eigenen Gruppe an, sondern der Anderung erhalten: Die Werfenden schließen Die vorstehende Aufgabenstellung bleibt mit folgen-
- 0 Kontinuum der vier Gruppen mit vier Bällen
 - Mitspieler/innen Gruppen und auf die nachfolgenden der Aufmerksamkeit auf die anderen Förderung des peripheren Sehens,
- H Jedes Verfehlen der Zielfläche und bricht in der Regel das Kontinuum. das Gelingen jedes Nicht-Fangen des Balles unter-Jede Person ist verantwortlich für
- * genommen worden, um das in andespielerin auszuschließen. ren Ballspielen erworbene übliche Die Feldertrennung ist deshalb vordes/der Gegenspielers/
- H: Einführung der Regeln Nr. 4 und 5: erlaubt. Beim Spielaufbau sind max. 5 Pässe

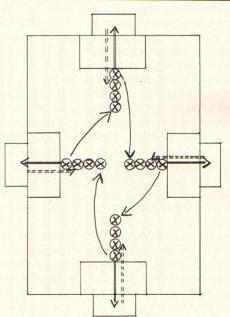
0

paralleles Spielen an zwei bis vier Spielflächen schen Feld den Hallenboden berührt (= Punkt)

den Ball so zu werfen, daß der rebound im gegneri-Spiel 3:3 in separaten Spielfeldern mit der Aufgabe, "One-way-Tchouk-Ball" in getrennten Spielfeldern

Spielfeldhälften mit Klebeband o. ä. kennzeichner

nicht mehr als 3 Schritte gelaufen Mit dem Ball in den Händen darf



REBOUND

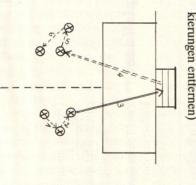
= LAUFWEG >WIRFRICHTUNG

H: Einführung der zentralen Regel Nr.

erlaubt (Freiwurf am Ort!). sens, Fangens und Werfens ist nicht Jegliches Stören und Behindern von

Gegnern/innen während des Pas-

ler ist nur auf den rebound gerichtet Die Konzentration der Abwehrspie-



"Two-way-Tchouk-Ball"

flächen über das gesamte Spielfeld (ca. Basketball Durchführung des Zielspiels: Spiel 6:6 auf zwei Zielteldgroße)

beiden Zielflächen vor (Wahlmöglichkeit). Wird der überliegende Zielfläche. der der Punkt erzielt worden ist, in Richtung gegenne erneute Spieleröffnung von der Grundlinie, an Spielfeldes, kommt es zum Punktgewinn. Es folgt eirebound nicht gefangen und landet er innerhalb des re Mannschaft ihren eigenen Angriff auf eines der werden. Wird der rebound gefangen, trägt die andeauf die gegenüberliegende Zielfläche vorgetragen Spieleröffnung: (an der Grundlinie) Der Ball muß

Teil II folgt in der Ausgabe 1/90

Erlebnis des Zielspiels

Ξ *

Eie Teilnehmenden brauchen in der möglich, dann muß die Angriffsrich ein und dieselbe Zielfläche sind und technisch auszuschöpten. Möglichkeiten des Spiels taktisch tung gewechselt werden. Max. 3 Würfe in direkter Folge auf vor dem Regelverstoß angezeigt war. beibehalten werden, die unmittelbar gelverstoß muß die Angriffsrichtung Bei Spielunterbrechung durch Re-Einführung der Regeln Nr. 7 und 8: Regel 20 Minuten Spielzeit, um die